

Projeto Executivo de Arquitetura
 Administração: Administração Obreira/Berango e CPN
 Setor 2
 Hospital Materno Infantil de Baurite - Ceara
 Baurite - CE

Arquitetura
 PUGES WAGNER & MORAES CONSULTORIA
 Rua: ...
 CEP: ...

Escalas

01	1:1
02	1:1
03	1:1

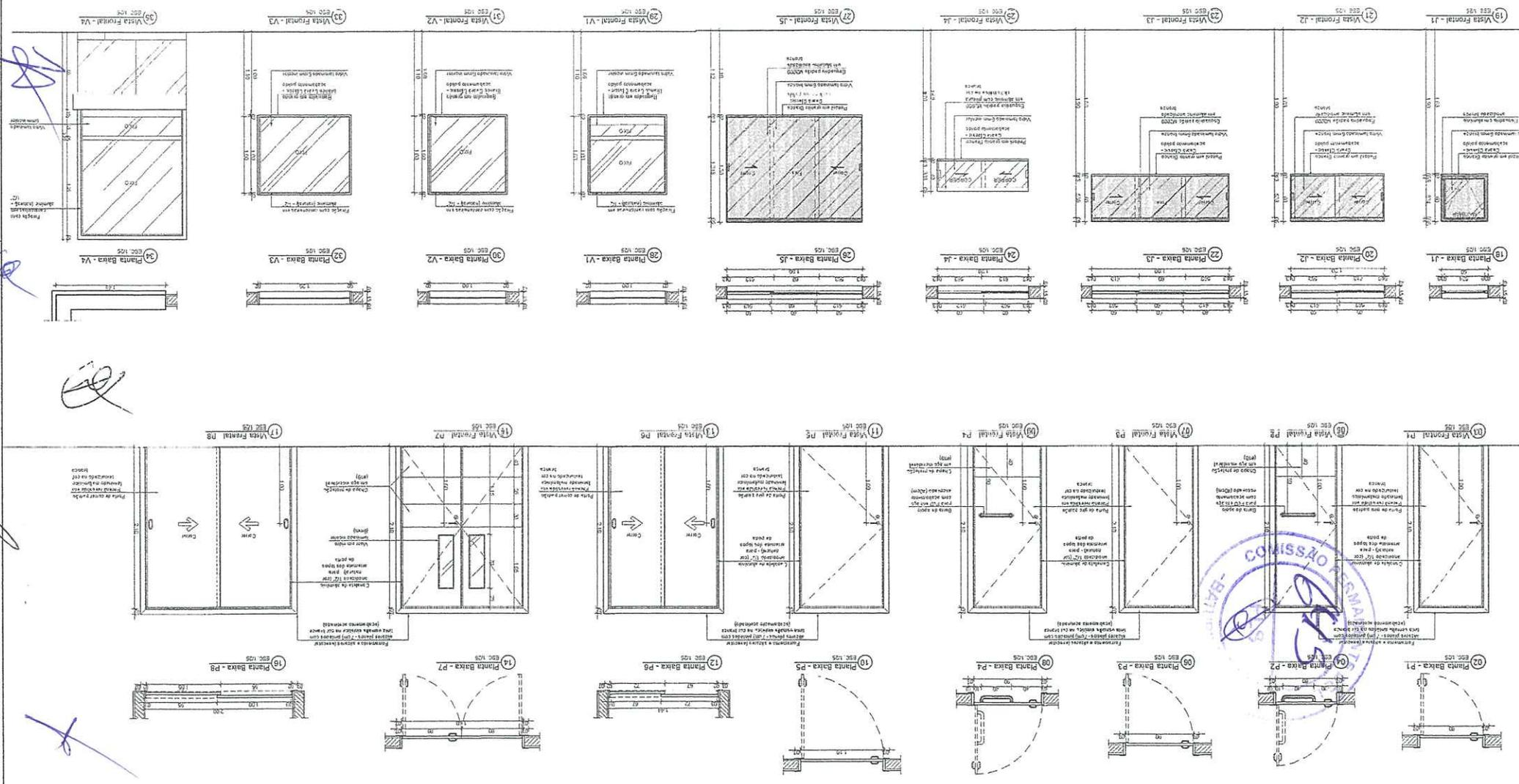
Legenda





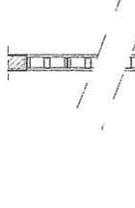
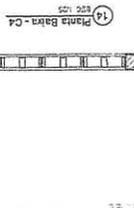
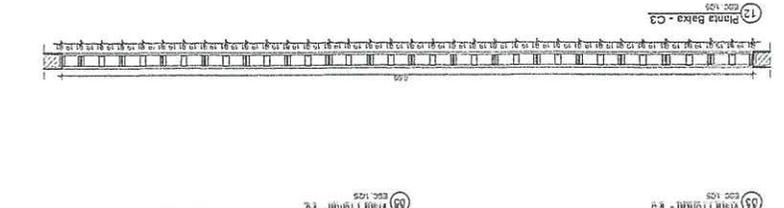

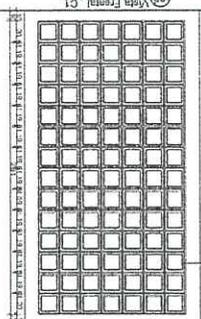
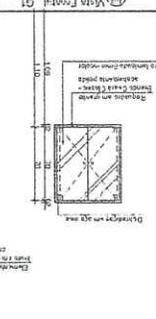


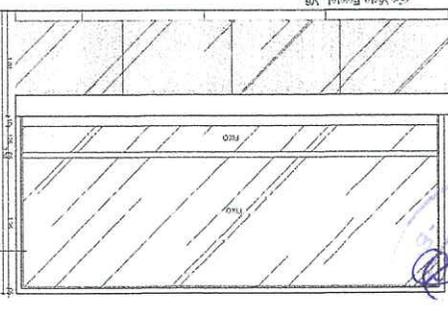


01	Planta de Localização
02	Planta Baixa - P1
03	Planta Baixa - P2
04	Planta Baixa - P3
05	Planta Baixa - P4
06	Planta Baixa - P5
07	Planta Baixa - P6
08	Planta Baixa - P7
09	Planta Baixa - P8
10	Planta Baixa - P9
11	Planta Baixa - P10
12	Planta Baixa - P11
13	Planta Baixa - P12
14	Planta Baixa - P13
15	Planta Baixa - P14
16	Planta Baixa - P15
17	Planta Baixa - P16
18	Planta Baixa - P17
19	Planta Baixa - P18
20	Planta Baixa - P19
21	Planta Baixa - P20
22	Planta Baixa - P21
23	Planta Baixa - P22
24	Planta Baixa - P23
25	Planta Baixa - P24
26	Planta Baixa - P25
27	Planta Baixa - P26
28	Planta Baixa - P27
29	Planta Baixa - P28
30	Planta Baixa - P29
31	Planta Baixa - P30
32	Planta Baixa - P31
33	Planta Baixa - P32
34	Planta Baixa - P33
35	Planta Baixa - P34
36	Planta Baixa - P35
37	Planta Baixa - P36
38	Planta Baixa - P37
39	Planta Baixa - P38
40	Planta Baixa - P39
41	Planta Baixa - P40
42	Planta Baixa - P41
43	Planta Baixa - P42
44	Planta Baixa - P43
45	Planta Baixa - P44
46	Planta Baixa - P45
47	Planta Baixa - P46
48	Planta Baixa - P47
49	Planta Baixa - P48
50	Planta Baixa - P49
51	Planta Baixa - P50
52	Planta Baixa - P51
53	Planta Baixa - P52
54	Planta Baixa - P53
55	Planta Baixa - P54
56	Planta Baixa - P55
57	Planta Baixa - P56
58	Planta Baixa - P57
59	Planta Baixa - P58
60	Planta Baixa - P59
61	Planta Baixa - P60
62	Planta Baixa - P61
63	Planta Baixa - P62
64	Planta Baixa - P63
65	Planta Baixa - P64
66	Planta Baixa - P65
67	Planta Baixa - P66
68	Planta Baixa - P67
69	Planta Baixa - P68
70	Planta Baixa - P69
71	Planta Baixa - P70
72	Planta Baixa - P71
73	Planta Baixa - P72
74	Planta Baixa - P73
75	Planta Baixa - P74
76	Planta Baixa - P75
77	Planta Baixa - P76
78	Planta Baixa - P77
79	Planta Baixa - P78
80	Planta Baixa - P79
81	Planta Baixa - P80
82	Planta Baixa - P81
83	Planta Baixa - P82
84	Planta Baixa - P83
85	Planta Baixa - P84
86	Planta Baixa - P85
87	Planta Baixa - P86
88	Planta Baixa - P87
89	Planta Baixa - P88
90	Planta Baixa - P89
91	Planta Baixa - P90
92	Planta Baixa - P91
93	Planta Baixa - P92
94	Planta Baixa - P93
95	Planta Baixa - P94
96	Planta Baixa - P95
97	Planta Baixa - P96
98	Planta Baixa - P97
99	Planta Baixa - P98
100	Planta Baixa - P99
101	Planta Baixa - P100



Quadro de Esquadras

Item	Descrição	Quantidade	Valor Unitário (R\$)	Valor Total (R\$)
01	Planta de Localização	1	1.000,00	1.000,00
02	Planta Baixa - P1	1	1.000,00	1.000,00
03	Planta Baixa - P2	1	1.000,00	1.000,00
04	Planta Baixa - P3	1	1.000,00	1.000,00
05	Planta Baixa - P4	1	1.000,00	1.000,00
06	Planta Baixa - P5	1	1.000,00	1.000,00
07	Planta Baixa - P6	1	1.000,00	1.000,00
08	Planta Baixa - P7	1	1.000,00	1.000,00
09	Planta Baixa - P8	1	1.000,00	1.000,00
10	Planta Baixa - P9	1	1.000,00	1.000,00
11	Planta Baixa - P10	1	1.000,00	1.000,00
12	Planta Baixa - P11	1	1.000,00	1.000,00
13	Planta Baixa - P12	1	1.000,00	1.000,00
14	Planta Baixa - P13	1	1.000,00	1.000,00
15	Planta Baixa - P14	1	1.000,00	1.000,00
16	Planta Baixa - P15	1	1.000,00	1.000,00
17	Planta Baixa - P16	1	1.000,00	1.000,00
18	Planta Baixa - P17	1	1.000,00	1.000,00
19	Planta Baixa - P18	1	1.000,00	1.000,00
20	Planta Baixa - P19	1	1.000,00	1.000,00
21	Planta Baixa - P20	1	1.000,00	1.000,00
22	Planta Baixa - P21	1	1.000,00	1.000,00
23	Planta Baixa - P22	1	1.000,00	1.000,00
24	Planta Baixa - P23	1	1.000,00	1.000,00
25	Planta Baixa - P24	1	1.000,00	1.000,00
26	Planta Baixa - P25	1	1.000,00	1.000,00
27	Planta Baixa - P26	1	1.000,00	1.000,00
28	Planta Baixa - P27	1	1.000,00	1.000,00
29	Planta Baixa - P28	1	1.000,00	1.000,00
30	Planta Baixa - P29	1	1.000,00	1.000,00
31	Planta Baixa - P30	1	1.000,00	1.000,00
32	Planta Baixa - P31	1	1.000,00	1.000,00
33	Planta Baixa - P32	1	1.000,00	1.000,00
34	Planta Baixa - P33	1	1.000,00	1.000,00
35	Planta Baixa - P34	1	1.000,00	1.000,00
36	Planta Baixa - P35	1	1.000,00	1.000,00
37	Planta Baixa - P36	1	1.000,00	1.000,00
38	Planta Baixa - P37	1	1.000,00	1.000,00
39	Planta Baixa - P38	1	1.000,00	1.000,00
40	Planta Baixa - P39	1	1.000,00	1.000,00
41	Planta Baixa - P40	1	1.000,00	1.000,00
42	Planta Baixa - P41	1	1.000,00	1.000,00
43	Planta Baixa - P42	1	1.000,00	1.000,00
44	Planta Baixa - P43	1	1.000,00	1.000,00
45	Planta Baixa - P44	1	1.000,00	1.000,00
46	Planta Baixa - P45	1	1.000,00	1.000,00
47	Planta Baixa - P46	1	1.000,00	1.000,00
48	Planta Baixa - P47	1	1.000,00	1.000,00
49	Planta Baixa - P48	1	1.000,00	1.000,00
50	Planta Baixa - P49	1	1.000,00	1.000,00
51	Planta Baixa - P50	1	1.000,00	1.000,00
52	Planta Baixa - P51	1	1.000,00	1.000,00
53	Planta Baixa - P52	1	1.000,00	1.000,00
54	Planta Baixa - P53	1	1.000,00	1.000,00
55	Planta Baixa - P54	1	1.000,00	1.000,00
56	Planta Baixa - P55	1	1.000,00	1.000,00
57	Planta Baixa - P56	1	1.000,00	1.000,00
58	Planta Baixa - P57	1	1.000,00	1.000,00
59	Planta Baixa - P58	1	1.000,00	1.000,00
60	Planta Baixa - P59	1	1.000,00	1.000,00
61	Planta Baixa - P60	1	1.000,00	1.000,00
62	Planta Baixa - P61	1	1.000,00	1.000,00
63	Planta Baixa - P62	1	1.000,00	1.000,00
64	Planta Baixa - P63	1	1.000,00	1.000,00
65	Planta Baixa - P64	1	1.000,00	1.000,00
66	Planta Baixa - P65	1	1.000,00	1.000,00
67	Planta Baixa - P66	1	1.000,00	1.000,00
68	Planta Baixa - P67	1	1.000,00	1.000,00
69	Planta Baixa - P68	1	1.000,00	1.000,00
70	Planta Baixa - P69	1	1.000,00	1.000,00
71	Planta Baixa - P70	1	1.000,00	1.000,00
72	Planta Baixa - P71	1	1.000,00	1.000,00
73	Planta Baixa - P72	1	1.000,00	1.000,00
74	Planta Baixa - P73	1	1.000,00	1.000,00
75	Planta Baixa - P74	1	1.000,00	1.000,00
76	Planta Baixa - P75	1	1.000,00	1.000,00
77	Planta Baixa - P76	1	1.000,00	1.000,00
78	Planta Baixa - P77	1	1.000,00	1.000,00
79	Planta Baixa - P78	1	1.000,00	1.000,00
80	Planta Baixa - P79	1	1.000,00	1.000,00
81	Planta Baixa - P80	1	1.000,00	1.000,00
82	Planta Baixa - P81	1	1.000,00	1.000,00
83	Planta Baixa - P82	1	1.000,00	1.000,00
84	Planta Baixa - P83	1	1.000,00	1.000,00
85	Planta Baixa - P84	1	1.000,00	1.000,00
86	Planta Baixa - P85	1	1.000,00	1.000,00
87	Planta Baixa - P86	1	1.000,00	1.000,00
88	Planta Baixa - P87	1	1.000,00	1.000,00
89	Planta Baixa - P88	1	1.000,00	1.000,00
90	Planta Baixa - P89	1	1.000,00	1.000,00
91	Planta Baixa - P90	1	1.000,00	1.000,00
92	Planta Baixa - P91	1	1.000,00	1.000,00
93	Planta Baixa - P92	1	1.000,00	1.000,00
94	Planta Baixa - P93	1	1.000,00	1.000,00
95	Planta Baixa - P94	1	1.000,00	1.000,00
96	Planta Baixa - P95	1	1.000,00	1.000,00
97	Planta Baixa - P96	1	1.000,00	1.000,00
98	Planta Baixa - P97	1	1.000,00	1.000,00
99	Planta Baixa - P98	1	1.000,00	1.000,00
100	Planta Baixa - P99	1	1.000,00	1.000,00
101	Planta Baixa - P100	1	1.000,00	1.000,00





Quadro de Esquadras

Item	Descrição	Quantidade	Valor Unitário (R\$)	Valor Total (R\$)
01
02
03
04
05
06
07
08
09
10
11
12
13
14
15
16
17
18
19
20
21
22
23
24
25
26
27
28
29
30
31
32
33
34
35
36
37
38
39
40
41
42
43
44
45
46
47
48
49
50
51
52
53
54
55
56
57
58
59
60
61
62
63
64
65
66
67
68
69
70
71
72
73
74
75
76
77
78
79
80
81
82
83
84
85
86
87
88
89
90
91
92
93
94
95
96
97
98
99
100

Projeto Executivo de Arquitetura
Hospital Materno Infantil do Barutê - Ceará
 Administração: Obsteirica Bergatto e CPN
 Prefeitura de Barutê
 Barutê - CE

Esc. 13
 CONSULTORIA
 DE ARQUITETURA

Autores: *[Handwritten names]*

Revisão: *[Handwritten names]*

Projeto: *[Handwritten names]*

Execução: *[Handwritten names]*

21



02) Pinta Balsa - BR1
Elev. 105

03) Vista Frontal - BR1
Elev. 105

04) Pinta Balsa - BR2
Elev. 105


05) Vista Frontal - BR2
Elev. 105

06) Pinta Balsa - BR3
Elev. 105

07) Vista Frontal - BR4
Elev. 105

Quadro de Esquadrias

Qtd	Larg	Alt	ÁREA		LARGURA		Qtd	Larg	Alt	ÁREA		LARGURA	
			Ext	Int	Ext	Int				Ext	Int		
01	1,00	2,00	2,00	2,00	0,50	0,50	01	1,00	2,00	2,00	2,00	0,50	0,50
02	1,00	2,00	2,00	2,00	0,50	0,50	02	1,00	2,00	2,00	2,00	0,50	0,50
03	1,00	2,00	2,00	2,00	0,50	0,50	03	1,00	2,00	2,00	2,00	0,50	0,50
04	1,00	2,00	2,00	2,00	0,50	0,50	04	1,00	2,00	2,00	2,00	0,50	0,50
05	1,00	2,00	2,00	2,00	0,50	0,50	05	1,00	2,00	2,00	2,00	0,50	0,50
06	1,00	2,00	2,00	2,00	0,50	0,50	06	1,00	2,00	2,00	2,00	0,50	0,50
07	1,00	2,00	2,00	2,00	0,50	0,50	07	1,00	2,00	2,00	2,00	0,50	0,50
08	1,00	2,00	2,00	2,00	0,50	0,50	08	1,00	2,00	2,00	2,00	0,50	0,50
09	1,00	2,00	2,00	2,00	0,50	0,50	09	1,00	2,00	2,00	2,00	0,50	0,50
10	1,00	2,00	2,00	2,00	0,50	0,50	10	1,00	2,00	2,00	2,00	0,50	0,50
11	1,00	2,00	2,00	2,00	0,50	0,50	11	1,00	2,00	2,00	2,00	0,50	0,50
12	1,00	2,00	2,00	2,00	0,50	0,50	12	1,00	2,00	2,00	2,00	0,50	0,50
13	1,00	2,00	2,00	2,00	0,50	0,50	13	1,00	2,00	2,00	2,00	0,50	0,50
14	1,00	2,00	2,00	2,00	0,50	0,50	14	1,00	2,00	2,00	2,00	0,50	0,50
15	1,00	2,00	2,00	2,00	0,50	0,50	15	1,00	2,00	2,00	2,00	0,50	0,50
16	1,00	2,00	2,00	2,00	0,50	0,50	16	1,00	2,00	2,00	2,00	0,50	0,50
17	1,00	2,00	2,00	2,00	0,50	0,50	17	1,00	2,00	2,00	2,00	0,50	0,50
18	1,00	2,00	2,00	2,00	0,50	0,50	18	1,00	2,00	2,00	2,00	0,50	0,50
19	1,00	2,00	2,00	2,00	0,50	0,50	19	1,00	2,00	2,00	2,00	0,50	0,50
20	1,00	2,00	2,00	2,00	0,50	0,50	20	1,00	2,00	2,00	2,00	0,50	0,50
21	1,00	2,00	2,00	2,00	0,50	0,50	21	1,00	2,00	2,00	2,00	0,50	0,50
22	1,00	2,00	2,00	2,00	0,50	0,50	22	1,00	2,00	2,00	2,00	0,50	0,50
23	1,00	2,00	2,00	2,00	0,50	0,50	23	1,00	2,00	2,00	2,00	0,50	0,50
24	1,00	2,00	2,00	2,00	0,50	0,50	24	1,00	2,00	2,00	2,00	0,50	0,50
25	1,00	2,00	2,00	2,00	0,50	0,50	25	1,00	2,00	2,00	2,00	0,50	0,50
26	1,00	2,00	2,00	2,00	0,50	0,50	26	1,00	2,00	2,00	2,00	0,50	0,50
27	1,00	2,00	2,00	2,00	0,50	0,50	27	1,00	2,00	2,00	2,00	0,50	0,50
28	1,00	2,00	2,00	2,00	0,50	0,50	28	1,00	2,00	2,00	2,00	0,50	0,50
29	1,00	2,00	2,00	2,00	0,50	0,50	29	1,00	2,00	2,00	2,00	0,50	0,50
30	1,00	2,00	2,00	2,00	0,50	0,50	30	1,00	2,00	2,00	2,00	0,50	0,50

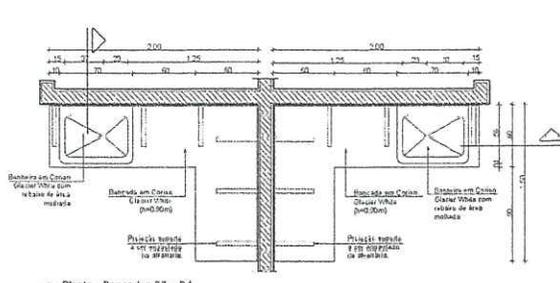
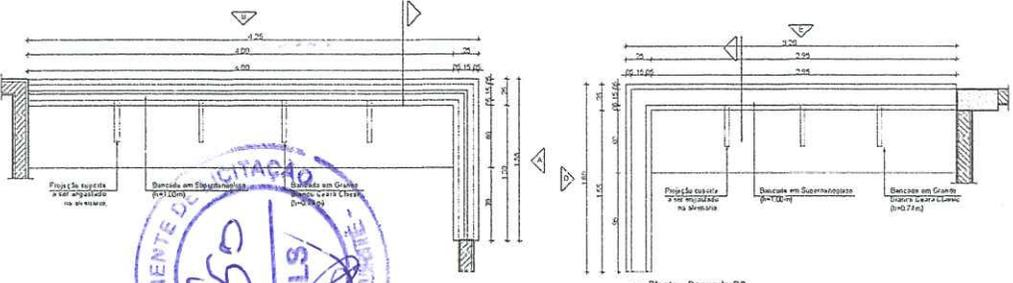


Modelo	Qtd	Medida	Modelo	Qtd	Medida
01	1	1,00 x 2,00	01	1	1,00 x 2,00
02	1	1,00 x 2,00	02	1	1,00 x 2,00
03	1	1,00 x 2,00	03	1	1,00 x 2,00

M3 ASSORTE LUMINARIA

Projeto Executivo de Arquitetura
Desenhamento Esquemas

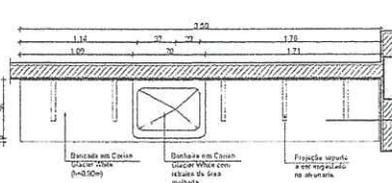
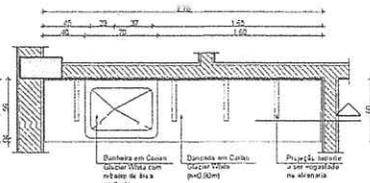
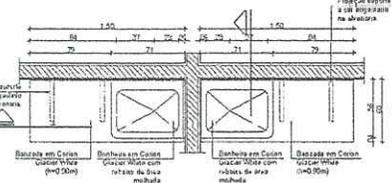
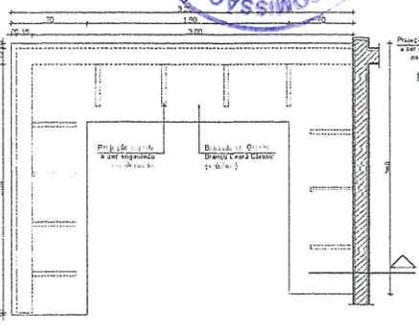
14



04 Planta - Bancada B1
ESC. 1/25
Ponto de Eol. a Prasec. (CPN)

04 Planta - Bancada B2
ESC. 1/25
Ponto de Eol. (Convênio)

05 Planta - Bancadas B3 e B4
ESC. 1/25
RPP 02 / RPP 04 / RPP 05

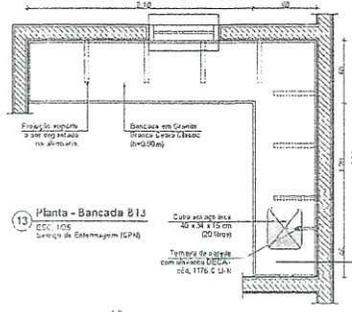


06 Planta - Bancada B5
ESC. 1/25
Ponto de Eol. a Prasec. (Convênio)

06 Planta - Bancadas B6 e B7
ESC. 1/25
RPP 01 / RPP 02

07 Planta - Bancada B7
ESC. 1/25
RPP 01 / RPP 02

08 Planta - Bancada B8
ESC. 1/25
RPP 01 / RPP 02

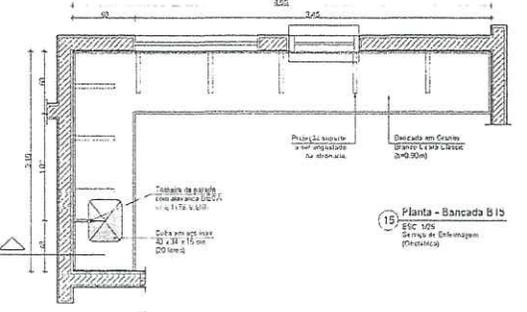
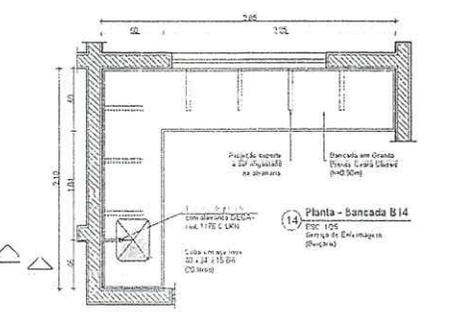


10 Planta - Bancada B10
ESC. 1/25
Ponto de Eol. (Convênio)

11 Planta - Bancada B11
ESC. 1/25
Ponto de Eol. a Prasec. (CPN)

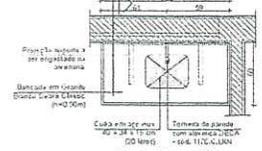
12 Planta - Bancada B12
ESC. 1/25
Ponto de Eol. (Convênio)

13 Planta - Bancada B13
ESC. 1/25
Serviço de Enfermagem (CPN)



14 Planta - Bancada B14
ESC. 1/25
Serviço de Enfermagem (CPN)

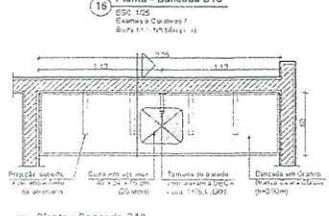
15 Planta - Bancada B15
ESC. 1/25
Serviço de Enfermagem (Convênio)



16 Planta - Bancada B16
ESC. 1/25
Escritório de Cirurgião ?
Bateria 11 - (Batenteira - 1)

17 Planta - Bancada B17
ESC. 1/25
Copa (Prasec.)

18 Planta - Bancada B18
ESC. 1/25
Sala de Cópia de Lente Médica



19 Planta - Bancada B19
ESC. 1/25

20 Planta - Bancada B20
ESC. 1/25

04 Planta - Bancada B1
ESC. 1/25
Ponto de Eol. a Prasec. (CPN)

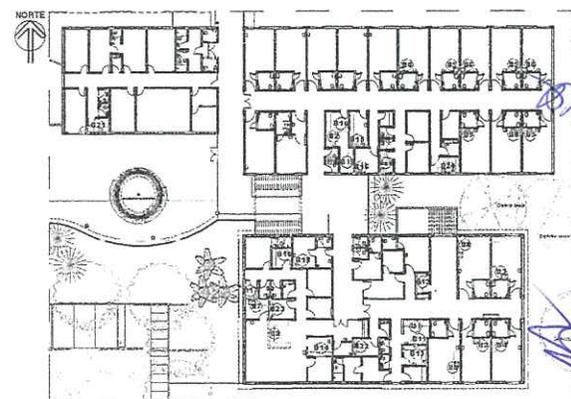
06 Planta - Bancadas B6 e B7
ESC. 1/25
RPP 01 / RPP 02

07 Planta - Bancada B7
ESC. 1/25
RPP 01 / RPP 02

08 Planta - Bancada B8
ESC. 1/25
RPP 01 / RPP 02

QUADRO DE BALCÕES E BANCADAS

TIPO	ITEM	DIMENSÃO (m)	DEF.	CUBA	AMBIENTES
BALCÃO EM GRANITO	01	Var. Amarelo de Aracaju (m2,7 x 1,10m)	-	-	Passo de Elevador (CPN)
	02	Var. Amarelo de Aracaju (m2,7 x 1,10m)	-	-	Passo de Elevador (Batenteira)
	03	Var. Amarelo de Aracaju (m2,7 x 1,10m)	-	-	PPP 01
BANCADA EM GRANITO	04	Var. Amarelo de Aracaju (m2,7 x 1,10m)	06.3	-	PPP 04/PPP 05
	05	1,00 x 0,60 x 0,30m	06.3	-	Alcova (CPN)
	06	1,00 x 0,60 x 0,30m	06.3	-	Alcova (CPN)
	07	2,70 x 0,60 x 0,30m	06.3	-	Cubículo RN
	08	3,50 x 0,60 x 0,30m	06.3	-	PPP 01 / PPP 02
BANCADA EM GRANITO COM CUBA	09	Var. Amarelo de Aracaju (m2,7 x 1,10m)	06.1	-	Passo de Elevador e Prasec. (CPN)
	10	1,00 x 0,60 x 0,30m	06.1	-	Passo de Elevador e Prasec. (CPN)
	11	1,00 x 0,60 x 0,30m	06.1	-	Passo de Elevador e Prasec. (CPN)
	12	2,65 x 0,60 x 0,30m	06.1	-	Prasec. Médica (Convênio)
	13	Var. Amarelo de Aracaju (m2,7 x 1,10m)	06.20	-	Serviço de Enfermagem (CPN)
BANCADA EM GRANITO COM CUBA EM AÇO INOX	14	Var. Amarelo de Aracaju (m2,7 x 1,10m)	06.3	06.20	Copias de Enfermagem (Batenteira)
	15	Var. Amarelo de Aracaju (m2,7 x 1,10m)	06.3	06.20	Serviço de Enfermagem (Batenteira)
	16	1,00 x 0,60 x 0,30m	06.3	06.20	Copias de Lente Médica
	17	1,00 x 0,60 x 0,30m	06.3	06.20	Copias de Lente Médica
	18	2,55 x 0,60 x 0,30m	06.3	06.20	Bateria (Batenteira)
	19	2,55 x 0,60 x 0,30m	06.3	06.20	Bateria (Batenteira)
	20	1,00 x 0,60 x 0,30m	06.3	06.20	Unidade (CPN)
	21	2,25 x 0,60 x 0,30m	06.3	06.20	Unidade (Batenteira)
	22	2,50 x 0,60 x 0,30m	06.3	06.20	Unidade (Batenteira)
	23	2,50 x 0,60 x 0,30m	06.3	06.20	Unidade (Batenteira)



04C Planta de Localização - Bancadas
ESC. 1/100

CUBA	PRASEC. (CPN)		PRASEC. (CONVÊNIO)	
	PRASEC. (CPN)	PRASEC. (CONVÊNIO)	PRASEC. (CPN)	PRASEC. (CONVÊNIO)
01	01	01	01	01
02	01	01	01	01
03	01	01	01	01

ARQUITETURA & CONSULTORIA HOSPITALAR

Projeto Executivo de Arquitetura

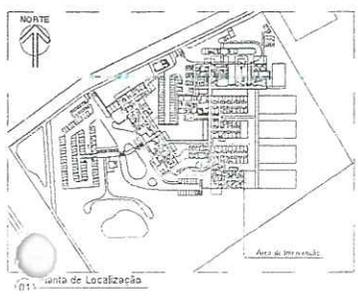
Planta de Localização - Bancadas

Detalhamento de Bancadas

1/2500
1/2500
IND

16

Diogo do Brito Oliveira
Engenheiro Civil
CREA - 51998-D
RPN - 061246362-1



ESPECIFICAÇÕES DE LOUÇAS, METAS E ACESSÓRIOS
 01 - Louças: Louças brancas com esmalte branco, tipo "branco de leite", com bordas arredondadas e sem rebarbas.
 02 - Metas: Metas brancas, tipo "branco de leite", com bordas arredondadas e sem rebarbas.
 03 - Acessórios: Acessórios brancos, tipo "branco de leite", com bordas arredondadas e sem rebarbas.
 04 - Outros: Outros materiais de louças, metas e acessórios, de acordo com o projeto.

05 - O fornecedor deverá apresentar amostras físicas dos materiais para aprovação do cliente.
 06 - O fornecedor deverá apresentar o certificado de garantia dos materiais.
 07 - O fornecedor deverá apresentar o prazo de entrega dos materiais.
 08 - O fornecedor deverá apresentar o preço unitário e o preço total dos materiais.
 09 - O fornecedor deverá apresentar o endereço de entrega dos materiais.
 10 - O fornecedor deverá apresentar o nome e o contato do representante.

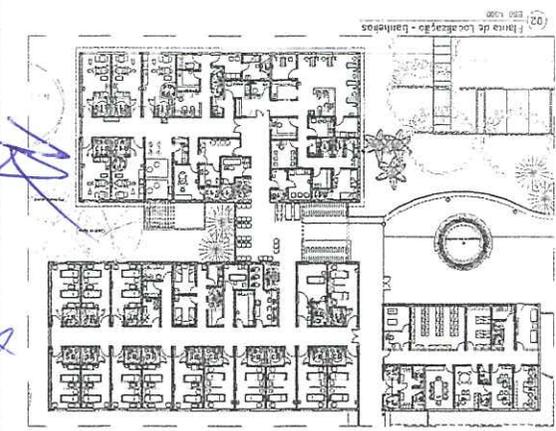
11 - O fornecedor deverá apresentar o prazo de validade da proposta.
 12 - O fornecedor deverá apresentar o nome e o contato do responsável pela proposta.

13 - O fornecedor deverá apresentar o endereço de entrega dos materiais.
 14 - O fornecedor deverá apresentar o nome e o contato do representante.


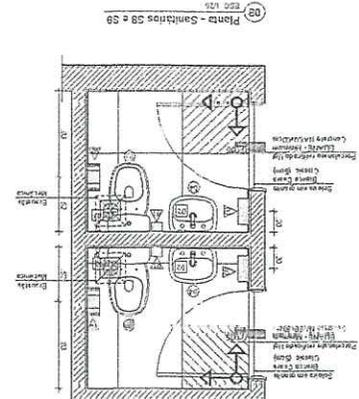
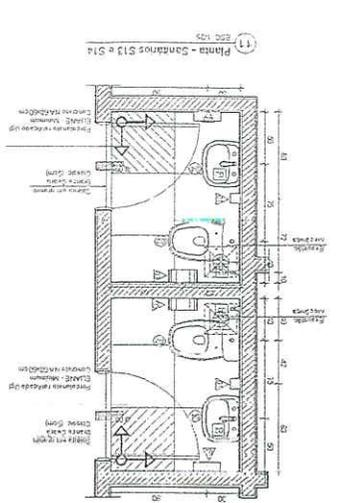
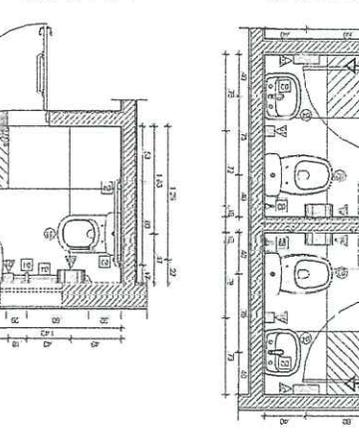
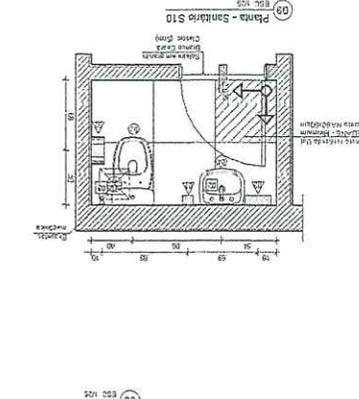
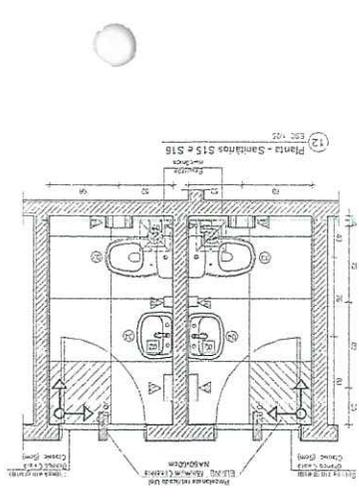
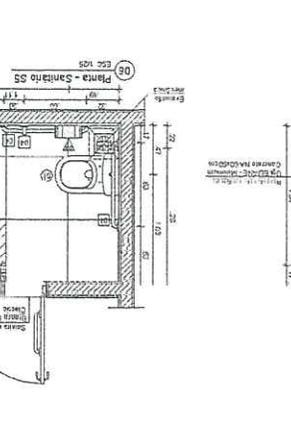
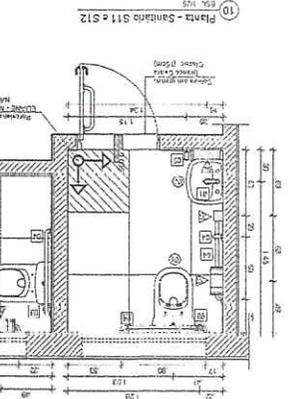
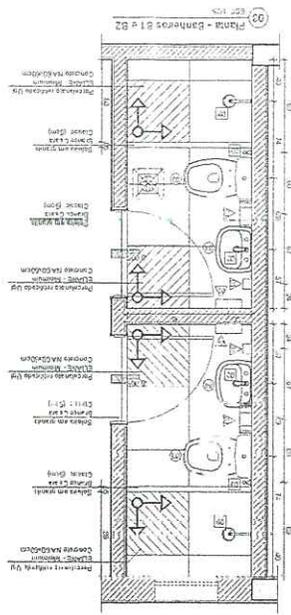
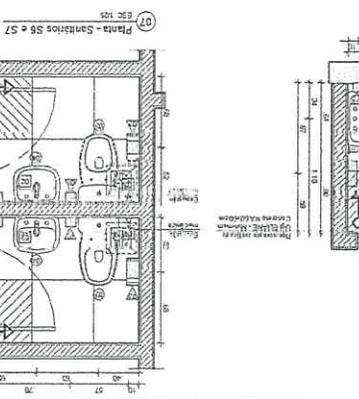
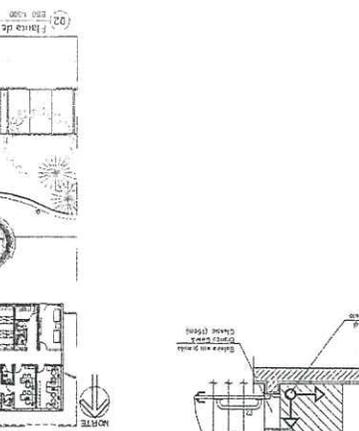
15 - O fornecedor deverá apresentar o prazo de validade da proposta.
 16 - O fornecedor deverá apresentar o nome e o contato do responsável pela proposta.

17 - O fornecedor deverá apresentar o endereço de entrega dos materiais.
 18 - O fornecedor deverá apresentar o nome e o contato do representante.

19 - O fornecedor deverá apresentar o prazo de validade da proposta.
 20 - O fornecedor deverá apresentar o nome e o contato do responsável pela proposta.



Diogo de Brito Oliveira
Engenheiro Civil
CREA 51988-D
RPN - 061738532-1

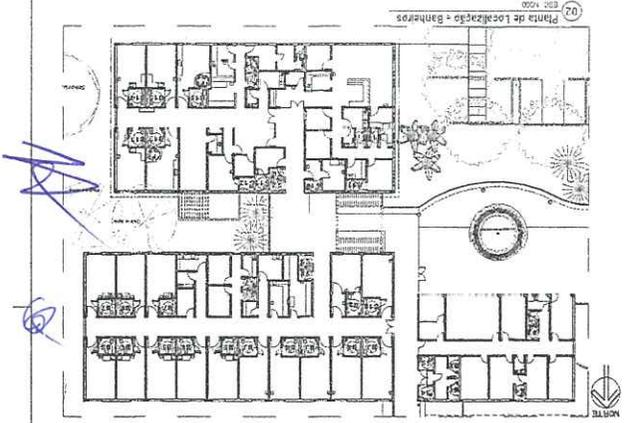
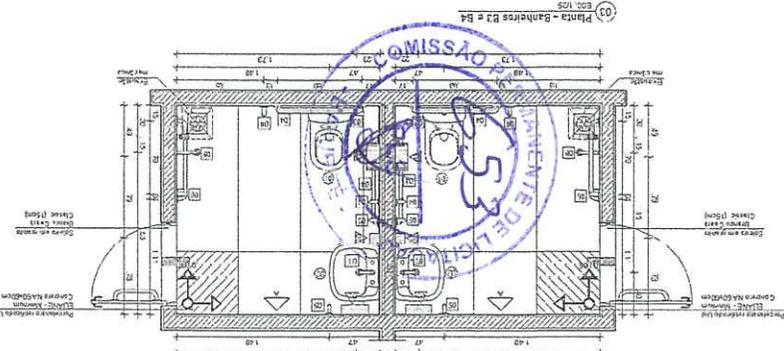
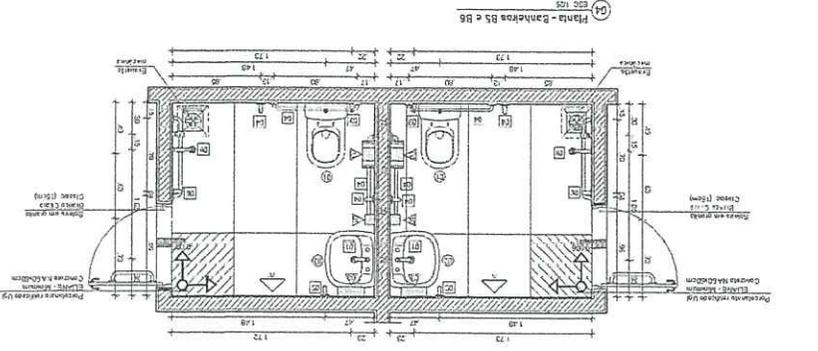
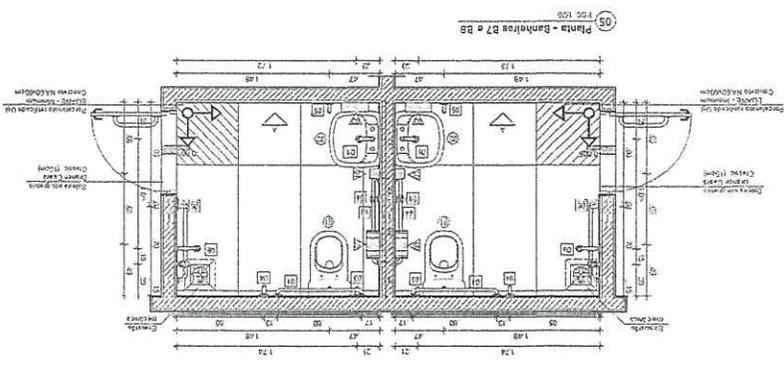
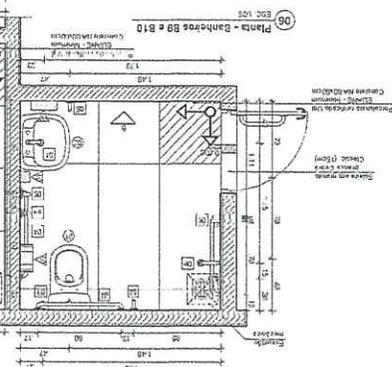
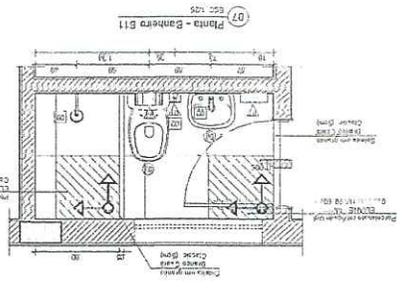
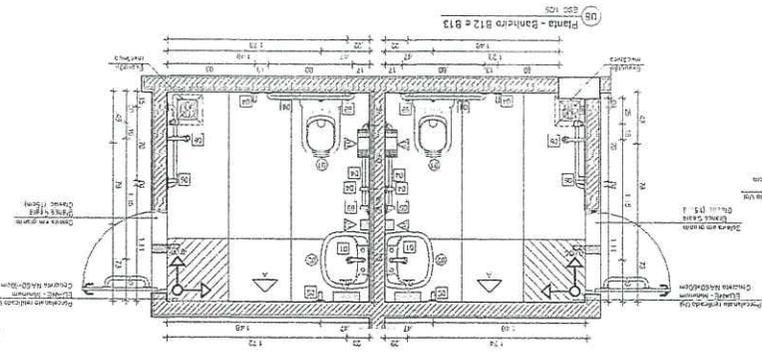
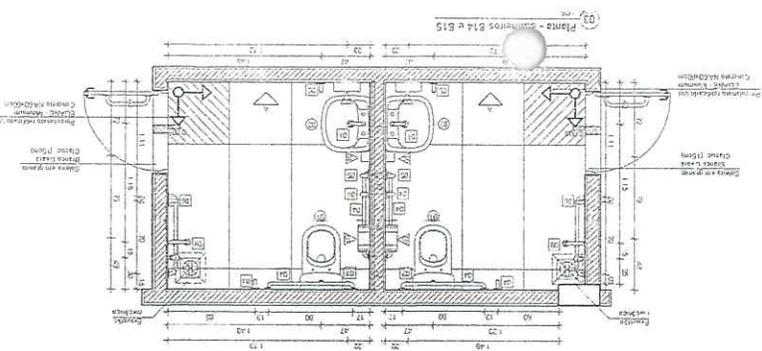


LICENCIAMENTO Nº 400
 652
 COMISSÃO DE LICENCIAMENTO
 13/01/2017

20

Projeto Executivo de Arquitetura
 Administração, Engenharia, Obsteria, Berçário e CPN
 Setor 2
 Hospital Materno Infantil de Baurite - Ceará
 Baurite - CE
 Planta de Localização
 Esc. 1/2500
 ND
 Desenhos de Baurite

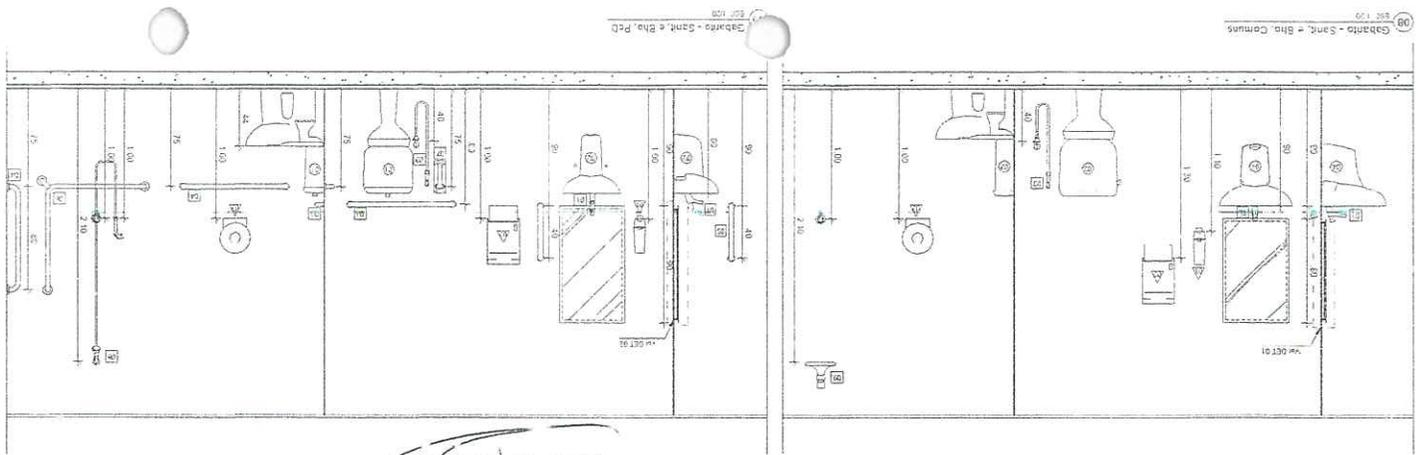
Item	Descrição	Quantidade	Valor Unit.	Valor Total
01
02
03
04
05
06
07
08
09
10
11
12
13
14
15
16
17
18
19
20



Diego de Brito Oliveira
 Engenheiro Civil
 CREA-51998-D
 RPN - 081728342-1




- ESPECIFICAÇÕES DE LOUÇAS, METAS E ACESSÓRIOS**
- 1) Louças: ...
 - 2) Metas: ...
 - 3) Acessórios: ...

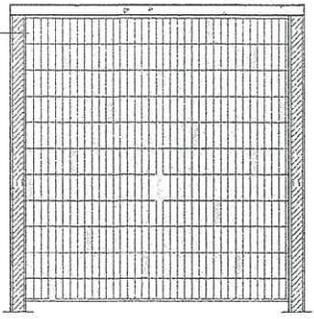


08 Banheiro - Sanit. - Selo Comum

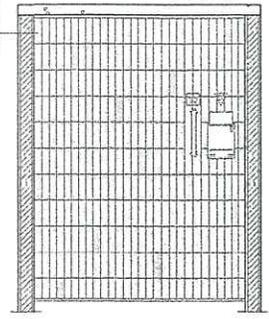
09 Banheiro - Sanit. e Selo Pcb



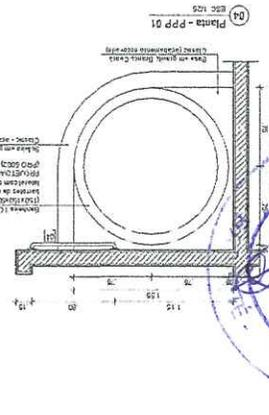
Diogo - Arquiteto Civil
CREA - 61998-D
RPN - 06714632-1



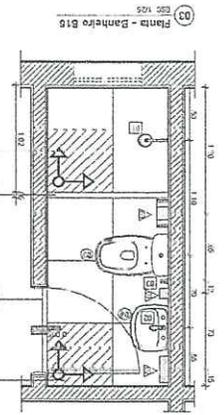
07 Vista C - B9



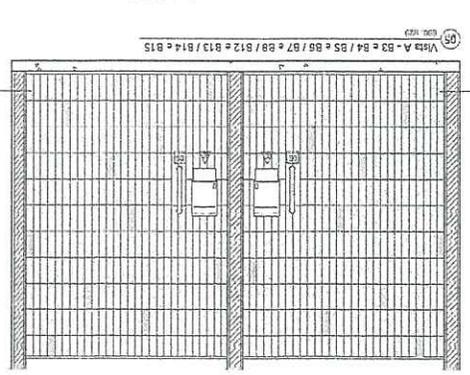
06 Vista B - B10



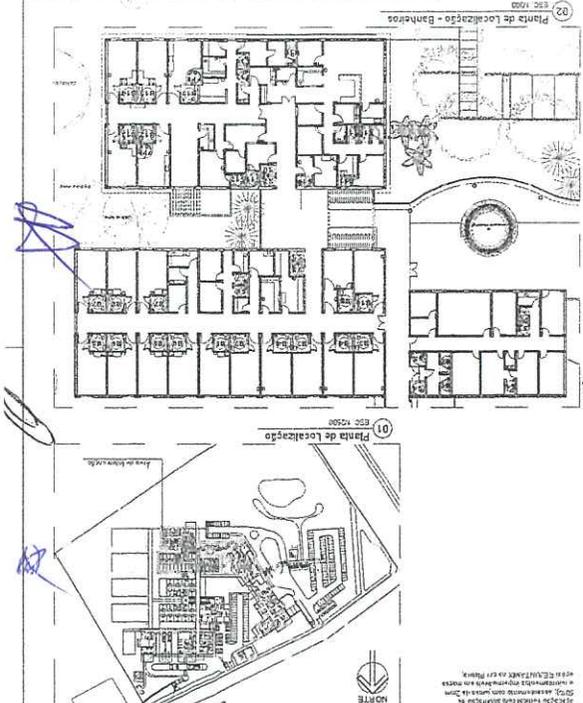
04 Planta - Pp 01



03 Planta - Banheiro B10



06 Vista A - B3 a B4 / B5 a B6 / B7 a B8 / B9 / B12 a B13 / B14 a B15



02 Planta de Localização - Banheiros



01 Planta de Localização

Item	Descrição	Quantidade	Valor Unit.	Valor Total
01
02
03
04
05
06
07
08
09
10
11

PROJETO EXECUTIVO DE ARQUITETURA
Planta de Localização
 17/2020
 INO
 Departamento de Banheiros

ESPECIFICAÇÕES DE LOUÇAS, METAS E ACESSÓRIOS

01 Louças
 02 Metais
 03 Acessórios

1 - Todas as louças e metais deverão ser de primeira linha e de primeira qualidade, com garantia de 10 (dez) anos.
 2 - As louças e metais deverão ser de primeira linha e de primeira qualidade, com garantia de 10 (dez) anos.
 3 - Os acessórios deverão ser de primeira linha e de primeira qualidade, com garantia de 10 (dez) anos.
 4 - As louças e metais deverão ser de primeira linha e de primeira qualidade, com garantia de 10 (dez) anos.
 5 - Os acessórios deverão ser de primeira linha e de primeira qualidade, com garantia de 10 (dez) anos.

